

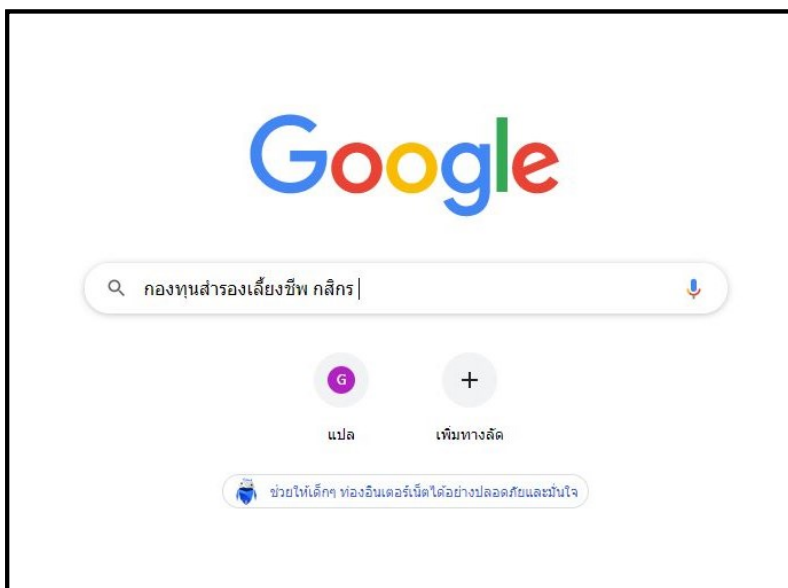
# วิธีการขอ Username / password

สำหรับใช้ใน : application

: website กองทุนสำรองเลี้ยงชีพฯ กสิกร



1



<https://k-pvdmember.kasikornasset.com>

**K-Cyber PVD Member**

K-Cyber Provident Fund Member บริการ Online สำหรับสมาชิกกองทุนสำรองเลี้ยงชีพ เพื่อความสะดวกในการสืบค้นข้อมูลต่างๆของสมาชิก. - สถานะเงินกองทุนของสมาชิก.

ค้นหา : กองทุนสำรองเลี้ยงชีพฯ กสิกร

เลือก : K-Cyber PVD Member

KASSET

กองทุนสำรองเลี้ยงชีพกสิกรไทย  
เลือกความไว้วางใจ ให้เราดูแล

### K-Cyber Provident Fund Member

K-Cyber Provident Fund Member บริการ Online สำหรับสมาชิกกองทุนสำรองเลี้ยงชีพ เพื่อความสะดวกในการสืบค้นข้อมูลต่างๆของสมาชิก

- สถานะเงินกองทุนของสมาชิก
- รายการเคลื่อนไหวเงินกองทุนของสมาชิก
- Re-print ใบแจ้งยอดเงินสมาชิก (ฉบับสำเนา)

**KAPVD E-Learning**  
ให้คุณได้รู้จัก กองทุนสำรองเลี้ยงชีพ และการลงทุนได้ทุกที่ทุกเวลา

วิธีเข้าสู่ระบบ  
1. คลิกที่นี่ เพื่อเข้าสู่ระบบ  
2. คลิกที่นี่ เพื่อเข้าสู่ระบบ

เข้าสู่ระบบ

รหัสผู้ใช้งาน

รหัสผ่าน

**เข้าสู่ระบบ**

**ขอรหัสผู้ใช้งานใหม่**

**ลืมรหัสผ่าน**

บริการทางอินเทอร์เน็ต

ดาวน์โหลดฟอร์ม

ข่าวสาร

**Hot!! Promotion**

เลือก : ขอรหัสผู้ใช้งานใหม่

คำร้องขอรหัสผู้ใช้งานและรหัสผ่าน

\*หมายเหตุ : สมาชิกสามารถสอบถามรหัสบริษัทนายจ้างได้ที่ฝ่าย HR ของบริษัทที่ท่านทำงาน

รหัสบริษัทนายจ้าง \*

รหัสสมาชิก \*

ชื่อ - นามสกุล (ไทย-ไม่ต้องมีคำนำหน้าชื่อ) \*

ชื่อ - นามสกุล (อังกฤษ-ไม่ต้องมีคำนำหน้าชื่อ) \*

Foreigner ☐ ถัดไป  ยกเลิก

บริการทุกระดับประทับใจ

© สงวนลิขสิทธิ์ บริษัทหลักทรัพย์จัดการกองทุน กสิกรไทย จำกัด

เลือก 1. รหัสนายจ้าง : 4154

2. รหัสสมาชิก : เลข 13 หลัก

3. ชื่อ-สกุล ภาษาไทย (ไม่มีคำนำหน้า)

4. ชื่อ-สกุล ENG (ไม่มีคำนำหน้า)

5. กด >> ถัดไป

4

คำร้องขอรหัสผู้ใช้งานและรหัสผ่าน

รหัสบริษัทนายจ้าง 4154

รหัสสมาชิก

ชื่อ - นามสกุล (ไทย-ไม่ต้องมี  
คำนำหน้าชื่อ)

ชื่อ - นามสกุล (อังกฤษ-ไม่ต้องมี  
คำนำหน้าชื่อ)

ข้อมูลที่สูญหาย  
บริษัทจัดการอาจนำข้อมูลส่วนบุคคลของท่านไปตรวจสอบกับหน่วยงานราชการ หรือตรวจสอบโดยผ่าน  
ระบบการพิสูจน์และยืนยันตัวตนทางดิจิทัลที่มีกฎหมายรองรับได้

วันเดือนปีเกิด (ว-ด-ปปป) เป็น  
ปี พ.ศ. เช่น (01-01-2564)\*


เลขที่บัตรประชาชน/เลขประจำตัวผู้  
เสียภาษี 13 หลัก\*

เลขควบคุมหลังบัตร\*

เบอร์โทรศัพท์มือถือ \*

อีเมล \*

ตรวจสอบ ยกเลิก

- ระบุ 1. วัน (01) / เดือน (01) / ปี (2501)
2. เลขบัตร ปชช . 13 หลัก
3. เลขรหัส หลังบัตรประชาชน
4. เบอร์โทรศัพท์
5. E-mail
6. กด >> ตรวจสอบ 

5

ส่งค่าขอ OTP

เลข OTP ( 6 หลัก) \*

รหัสอ้างอิง PH3GAA

เลขทำการการ 09421666753300674812

ส่ง OTP อีกครั้ง ยืนยัน OTP

บริการทุกระดับประทับใจ

© สงวนลิขสิทธิ์ บริษัทหลักทรัพย์จัดการกองทุน หลักทรัพย์ไทย จำกัด

กด : ส่ง OTP >> รอรับรหัส >> กรอกรหัส >> ยืนยัน OTP

สร้างรหัสผู้ใช้งานและกำหนดรหัสผ่าน

เงื่อนไขการสร้างรหัสผ่าน :  
\* รหัสผ่านต้องมีความยาว 8-30 ตัวอักษร โดยมีตัวเลขอย่างน้อย 1 ตัว และตัวอักษรภาษาอังกฤษอย่างน้อย 1 ตัว  
\* ห้ามมีตัวอักษรหรือตัวเลขซ้ำติดกันตั้งแต่ 3 ตัวขึ้นไป เช่น 000,111

เบอร์โทรศัพท์มือถือ :

อีเมล :

รหัสผู้ใช้งาน \*

รหัสผ่าน \*

ยืนยันรหัสผ่าน \*

☒ Show Password


บริการทุกระดับประทับใจ

© สงวนลิขสิทธิ์ บริษัทหลักทรัพย์จัดการกองทุน กลสิกรไทย จำกัด

- กำหนด
1. รหัสผู้ใช้งาน
  2. รหัสผ่าน
  3. ยืนยันรหัสผ่าน
  4. กด >>>

ท่านสามารถนำ Username / password  
ใช้ได้ใน

application



website

